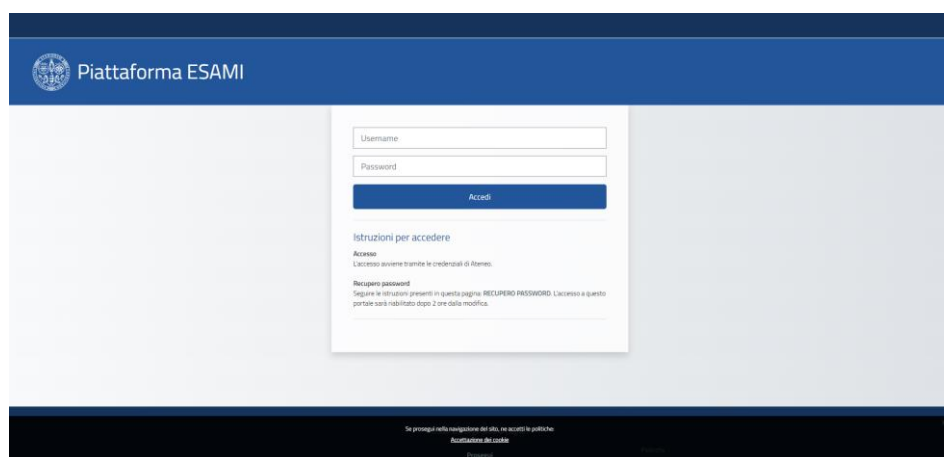


Scuola di specializzazione in Psicologia della salute

Istruzioni per l'accesso alla piattaforma in cui si svolgerà il test di accesso

La piattaforma è raggiungibile al seguente indirizzo

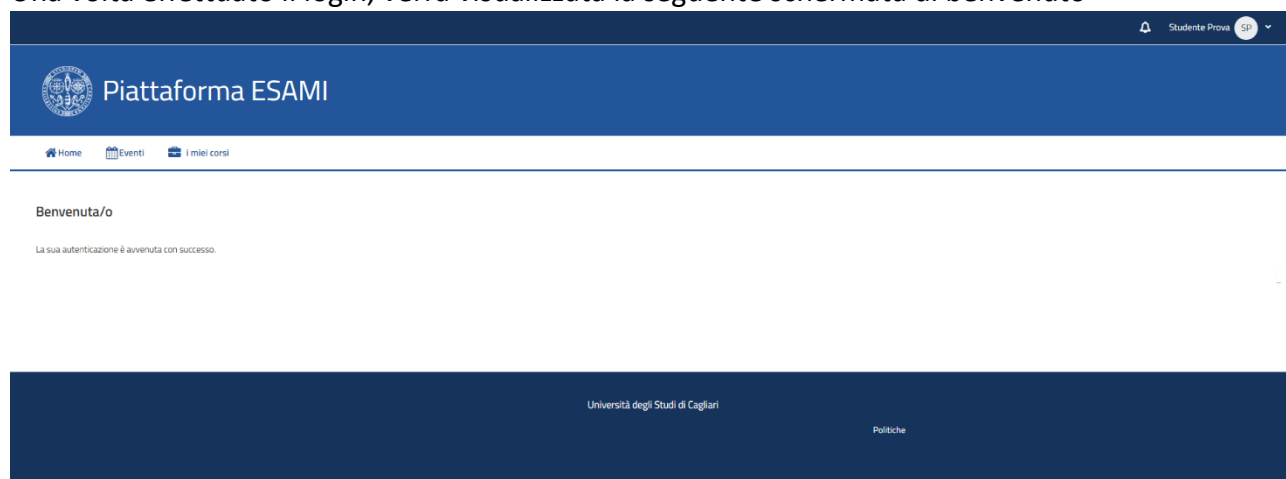
<https://elearning.cea.unica.it/login/index.php>



The screenshot shows the login interface of the 'Piattaforma ESAMI'. At the top, there is a blue header with the university logo and the text 'Piattaforma ESAMI'. Below this, a central white box contains the login form with fields for 'Username' and 'Password', and a blue 'Accedi' button. Under the button, there is a section titled 'Istruzioni per accedere' with links for 'Accesso' and 'Recupero password'. At the bottom of the page, a dark blue footer contains the text 'Se premiassi nella navigazione del sito, ne accetti le politiche di trattamento dei dati'.

Le credenziali di accesso, verranno comunicate il giorno della prova

Una volta effettuato il login, verrà visualizzata la seguente schermata di benvenuto

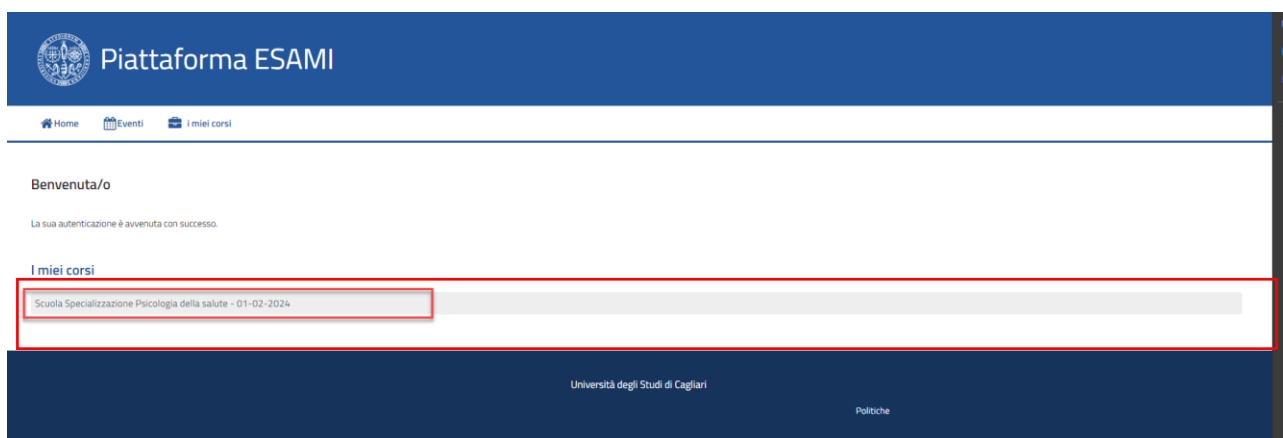


The screenshot shows the welcome page after a successful login. The top blue header includes the university logo, 'Piattaforma ESAMI', and a user profile dropdown labeled 'Studente Prova' with a 'SP' icon. Below the header, a navigation bar contains links for 'Home', 'Eventi', and 'I miei corsi'. The main content area displays 'Benvenuto/o' and a message: 'La sua autenticazione è avvenuta con successo.' The footer is a dark blue bar with the text 'Università degli Studi di Cagliari' and a link to 'Politiche'.

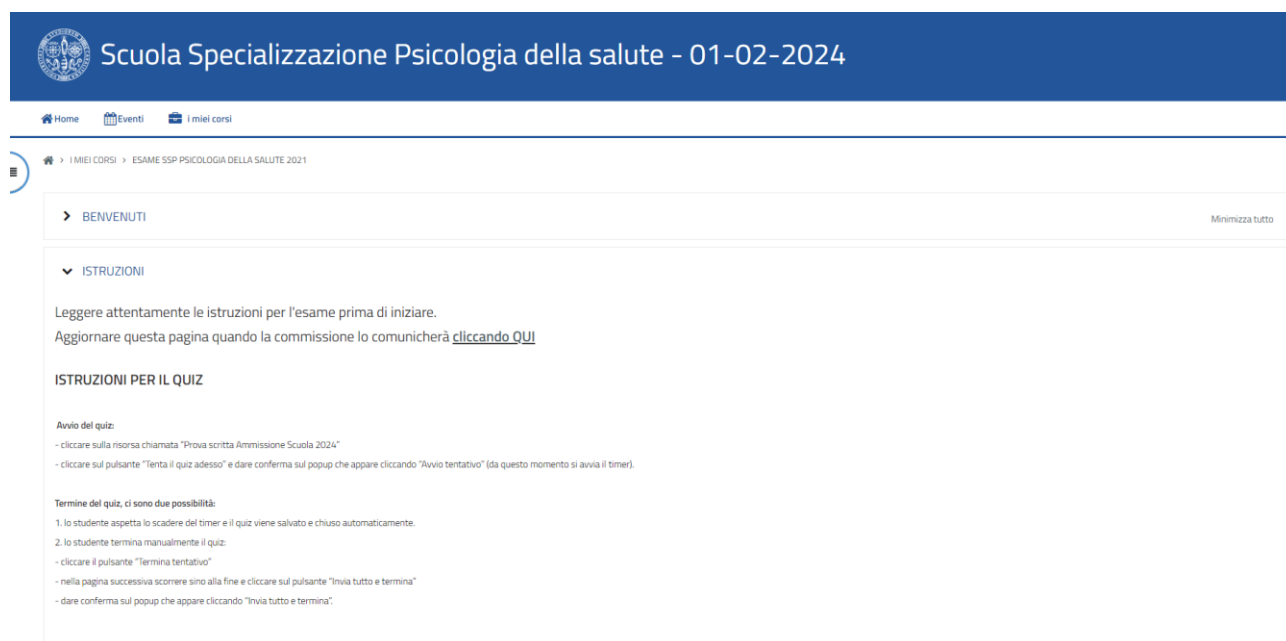
Per supporto tecnico scrivere a helpdesk.studenti.efis@unica.it

Il giorno della prova

Il giorno della prova, nella schermata di benvenuto sarà presente il link alla pagina in cui si svolgerà il test




All'interno della pagina del test, sarà visibile una serie di istruzioni per la compilazione del quiz.



Inizialmente il quiz non sarà visibile.

Quando la commissione darà inizio alla prova, sarà necessario **ricaricare la pagina** per far comparire il link al quiz.



Scuola Specializzazione Psicologia della salute - 01-02-2024

[Home](#) [Eventi](#) [I miei corsi](#)

[Home](#) > [I miei corsi](#) > ESAME SSP PSICOLOGIA DELLA SALUTE 2021

▼

ISTRUZIONI

Leggere attentamente le istruzioni per l'esame prima di iniziare.
Aggiornare questa pagina quando la commissione lo comunicherà [cliccando QUI](#)

ISTRUZIONI PER IL QUIZ

Avvio del quiz:


- cliccare sulla risorsa chiamata "Prova scritta Ammissione Scuola 2024"
- cliccare sul pulsante "I tenti il quiz adesso" e dare conferma sul popup che appare cliccando "Avvio tentativo" (da questo momento si avvia il timer).

Termine del quiz, ci sono due possibilità:

1. lo studente aspetta lo scadere del timer e il quiz viene salvato e chiuso automaticamente.
2. lo studente termina manualmente il quiz:
 - cliccare il pulsante "Termina tentativo"
 - nella pagina successiva scorrere sino alla fine e cliccare sul pulsante "Invia tutto e termina"
 - dare conferma sul popup che appare cliccando "Invia tutto e termina".

▼

TEST DI AMMISSIONE DEL 01/02/2024

 Test di ammissione