



Guida moodle per lo studente

COME AUTENTICARSI IN PIATTAFORMA

- Occorre inserire nell'area login (pulsante ACCEDI)

le proprie credenziali dell'area Esse3.

Cambio password:

- Gli studenti possono cambiare la password di ESSE3 o recuperarla in caso di smarrimento seguendo le informazioni presenti a questa pagina: <https://unica.esse3.cineca.it/Anagrafica/PasswordDimenticata.do>

L'accesso sarà riabilitato dopo 24 ore dalla modifica.

PER PROBLEMI DI ACCESSO

Controllare che la password sia corretta (il sistema di autenticazione fa differenza fra lettere maiuscole o minuscole)

L'accesso a moodle viene inibito automaticamente se non si è in regola con le iscrizioni e le tasse Universitarie.

Per richiedere supporto di natura tecnica scrivere una email a: help.teams@unica.it

Specificare al meglio tutte le informazioni utili per poter processare la richiesta.

Si prega di rispettare le principali regole:

- Scrivere il messaggio in modo chiaro, corretto e dettagliato;
- Specificare nome utente di Esse3;
- Specificare i nomi del/dei, corso/i, su moodle per i quali si sta inviando la richiesta;



- Firmare il messaggio con nome, cognome e numero di matricola;

Di conseguenza, non avranno risposta messaggi che:

- Ignorano le più elementari norme di cortesia;
- Sono privi dei dati sopra citati;
- Pongono quesiti non riguardanti problemi di natura tecnica;

Al primo accesso vi verrà chiesto di dare il consenso per le politiche sui cookies come

The screenshot shows the user profile page of the University of Cagliari. At the top, there is a navigation bar with links to Home, Dashboard, Eventi, and Supporto. Below this, a message states: "E' possibile gestire i cookies dal proprio profilo utente come indicato nelle figure riportate." The profile section includes tabs for "About me", "Courses", "More", and "Edit profile". The "More" tab is selected, showing "Privacy e politiche" and "Politiche e consensi". Below this, a table titled "Politiche e consensi" displays the cookie policy details.

Nome	Versione	Response
Informativa sui cookies	2 marzo 2020 Attiva Facoltativa	✓ Consenso dato Withdraw

Per saperne di più leggi Informativa sui cookies.

At the bottom, there are two buttons: "Do il consenso alla politica Informativa sui cookies" and "No grazie, nego il consenso alla politica Informativa sui cookies". A "Torna all'inizio" link is also present.

indicato in figura.

Tutte queste operazioni sono necessarie solo la prima volta.

Come iscriversi ai corsi

I corsi sulla piattaforma moodle <https://elearning.unica.it/> sono attivati esclusivamente su richiesta del Docente.

I corsi possono essere cercati attraverso il campo cerca corsi digitando nel campo il Cognome del docente o il nome del corso.



- ▶ [GENERALE](#)
- ▶ [PROGETTO ORIENTAMENTO](#)
- ▶ [FACOLTÀ](#)
- ▶ [PROGETTI](#)
- ▶ [ERASMUS ISMOKA](#)
- ▶ [SUPPORTO TECNICO](#)

Laboratorio di Spagnolo

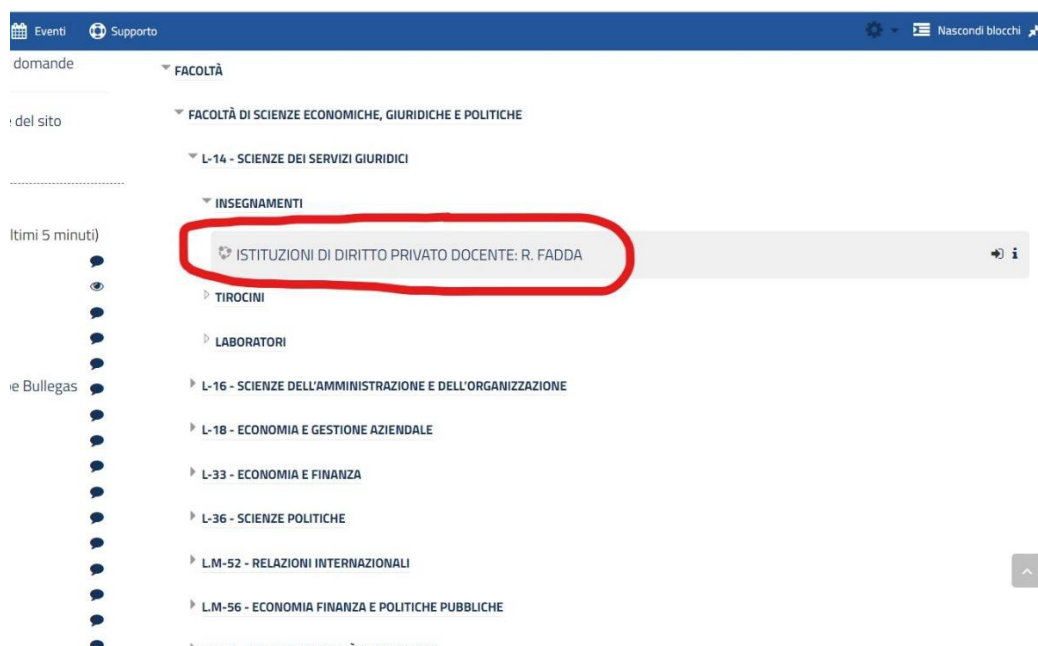
Vai

1.1

È possibile anche trovare i corsi in base alla categoria di appartenenza, tutti i corsi sono indicizzati in base alla Facoltà > corso di laurea > INSEGNAMENTI

TIROCINI

LABORATORI



In tutti i corsi è possibile auto iscriversi semplicemente facendo click sul pulsante rosso “iscrivimi”, che compare dopo aver cliccato sul corso scelto.

In alcuni casi i docenti potrebbero aver inserito un password di accesso necessaria per potersi iscrivere, in questo caso vi sarà comunicata dal docente.

Se non riuscite ad iscriversi al corso scrivere a: help.teams@unica.it

Inviando i seguenti dati:


- Link del corso
- Nome del docente del corso
- Nome e cognome studente Matricola

Dashboard e contenuti personali (Studenti)

Ogni utente ha una propria Dashboard in cui sono visualizzati i corsi in cui ci si è iscritti.

Inoltre è possibile visualizzare e gestire tutte le informazioni relative al proprio profilo dal menu a tendina come indicato nella figura sottostante, ad eccezione delle informazioni di autenticazione, che sono gestite dalla procedura in esse3.



**E-Learning.unica.it**

[Home](#) [Dashboard](#) [Eventi](#) [Supporto](#)

Dashboard

Visualizza

Modifica


Valutazioni

Preferenze

Calendario

Ritorna al mio ruolo normale

Esci



MOODLE PER L'EMERGENZA COVID-19

Moodle è una piattaforma didattica per l'e-learning, permette ai docenti di creare corsi a distanza, condividere materiali didattici con gli studenti e creare aree di interazione (forum, chat, esercitazioni online, test, quiz, Videoconferenza, ecc).

Si consiglia di utilizzare browser: Chrome - Firefox - Safari e Internet Explorer aggiornati.

Modalità accesso studenti: Inserire le credenziali della procedura Esse3 nell'area login, (le stesse usate anche per l'accesso wifi). Gli studenti possono cambiare la password di accesso al sito o recuperarla in caso di smarrimento seguendo le informazioni presenti a questa pagina . L'accesso sarà riabilitato dopo 24 ore dalla modifica.	Modalità accesso docenti: 1. Inserire nell'area login le credenziali di U-Gov. 2. (es. userid e password).	Per avere un corso su elearning.unica.it: 1. Apri questo link per chiedere un corso 2. Cliccare sul pulsante rosso "iscrivimi" (solo al primo accesso) 3. Compilare il modulo	Puoi usare Moodle anche con una specifica app. 1. Scarica app. 2. Inserisci l'indirizzo del sito: http://elearning.unica.it 3. Inserire le tue credenziali.
--	--	---	--